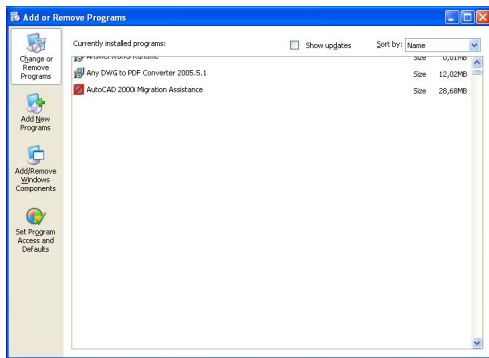


Een vreemd verschijnsel in het " Add or Remove Programs" venster, er verschijnt heel veel lege ruimte in de lijst met programma's. Het viel me op dat dit verschijnsel zich voordoet op machines waar Autocad op is geïnstalleerd.



Oplossing:

Ga met de registry-editor naar:

HKEY_LOCAL_MACHINE\SOFTWARE\Microsoft\Windows\CurrentVersion\Uninstall\{5783F2D7-0101-0409-0002-0060B0CE6BBA} of de sleutel waar acad.exe in staat.


Wijzig de waarde **DisplayIcon**:

C:\Program Files\AutoCAD 2002\acad.exe,-1
naar


C:\Program Files\AutoCAD 2002\acad.exe,1

De - weghalen dus.


Het resultaat - na opnieuw opstarten Add or Remove Programs:




Add or Remove Programs




Change or Remove Programs



Add New Programs




Add/Remove Windows Components




Set Program Access and Defaults

Currently installed programs:


☐ Show updates




Adobe Flash Player 10 ActiveX




Adobe Flash Player 10 Plugin




Adobe Reader 9.3 - Nederlands




Adobe Shockwave Player



AnswerWorks Runtime




Any DWG to PDF Converter 2005.5.1




AutoCAD 2000i Migration Assistance


To change this program or remove it from your computer, click Change/Remove.




AutoCAD 2002




AutoCAD 2005 - English




AutoCAD 2005 Express Tools Volumes 1-9




AutoCAD 2007 - English




AutoCAD Express Tools - AutoCAD 2002



AutoCAD R14.0



Autodesk Customization Conversion Tools



Autodesk DWF Viewer